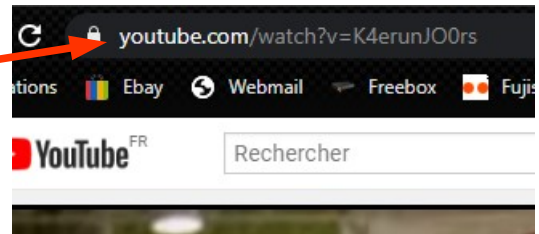


Utiliser ViewPure

Lorsque vous avez repéré sur Youtube une vidéo que vous souhaitez utiliser en classe, copiez son adresse dans la barre d'adresse de votre navigateur.



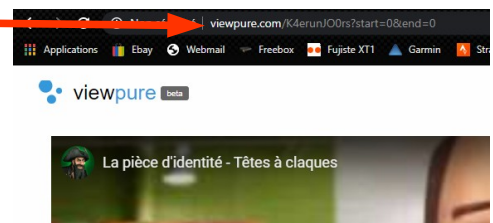
Allez ensuite sur [ViewPure](https://viewpure.com)

Collez l'adresse copiée dans ce cadre puis cliquez sur "Purify".



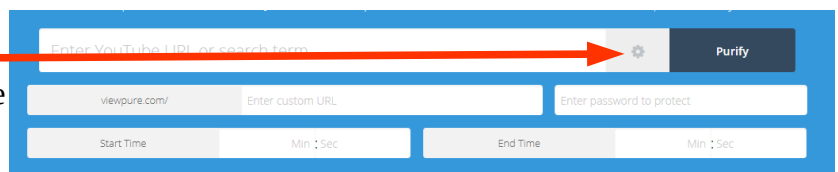
Vous voyez apparaitre la vidéo qui vous intéresse dans une interface "purifiée"/

Copiez le lien de la barre d'adresse et conservez-le pour réutilisation.



Utilisation avancée

En cliquant sur la roue crantée on déplie le menu du haut de la page d'accueil.



On peut choisir un temps de début et / ou un temps de fin pour la vidéo, ce qui permet de n'en prendre qu'une partie.